










Ошибка формата потока (при открытии внешней обработки 1С)

При сохранении внешней обработки 1С “вылетела” с ошибкой. После этого обработка перестала открываться.

Вариант решения:

- С помощью утилиты **V8Unpack.exe** распаковать файл с внешней обработкой: `V8Unpack.exe -P file_name.epf dir_with_unpack_files`
- Удалить файл **versions** нулевой длины

	4ed32c41-872c-4a0e-9000-f752798279e6.0	12/18/2018 5:09 PM	File folder	
	4ed32c41-872c-4a0e-9000-f752798279e6	12/18/2018 5:37 PM	File	1 KB
	copyinfo	12/18/2018 5:37 PM	File	3 KB
	d2e74749-8db6-4ccc-bf74-99fe1f68e353	12/18/2018 5:37 PM	File	1 KB
	d2e74749-8db6-4ccc-bf74-99fe1f68e353.0	12/18/2018 5:37 PM	0 File	41 KB
	ece22260-ed16-45f6-b1d7-2270c808280c	12/18/2018 5:37 PM	File	1 KB
	root	12/18/2018 5:37 PM	File	1 KB
	version	12/18/2018 5:37 PM	File	1 KB
	versions	12/18/2018 5:37 PM	File	0 KB

- Заpackовать файл с помощью утилиты
V8Unpack.exe : `V8Unpack.exe -B dir_with_unpack_files\ file_name_repaired.epf`

Еще ссылки по теме: http://blog.1c-ei.ru/2008/12/blog-post_30.html

Revision #1

Created 6 January 2024 09:10:36 by Admin

Updated 6 January 2024 09:11:21 by Admin